圆信永丰兴融债券型证券投资基金 2017 年年度报告摘要

2017 年 12 月 31 日

基金管理人：圆信永丰基金管理有限公司
基金托管人：兴业银行股份有限公司
送出日期：2018 年 3 月 30 日

§1 重要提示

1.1 重要提示

基金管理人的董事会及董事保证本报告所载资料不存在虚假记载、误导性陈述或重大遗漏，并对其内容的真实性、准确性和完整性承担个别及连带责任。本年度报告已经三分之二以上独立董事签字同意，并由董事长签发。

基金托管人兴业银行股份有限公司根据本基金合同规定，于 2018 年 3 月 28 日复核了本报告中的财务指标、净值表现、利润分配情况、财务会计报告和投资组合报告等内容，保证复核内容不存在虚假记载、误导性陈述或者重大遗漏。

基金管理人承诺以诚实信用、勤勉尽责的原则管理和运用基金资产，但不保证基金一定盈利。

基金的过往业绩并不代表其未来表现。投资有风险，投资者在作出投资决策前应仔细阅读本基金的招募说明书及其更新。

本报告中财务资料已经审计。普华永道中天会计师事务所（特殊普通合伙）为本基金出具了标准无保留意见的审计报告，请投资者注意阅读。

本报告期自 2017 年 1 月 1 日起至 12 月 31 日止。

本年度报告摘要摘自年度报告正文，投资者欲了解详细内容，应阅读年度报告正文。

§2 基金简介

2.1 基金基本情况

基金简称	圆信永丰兴融	
基金主代码	002073	
基金运作方式	契约型开放式	
基金合同生效日	2015 年 12 月 21 日	
基金管理人	圆信永丰基金管理有限公司	
基金托管人	兴业银行股份有限公司	
报告期末基金份额总额	2,460,116,605.36 份	
基金合同存续期	不定期	
下属分级基金的基金简称：	圆信永丰兴融 A	圆信永丰兴融 C
下属分级基金的交易代码：	002073	002074
报告期末下属分级基金的份额总额	2,460,072,890.67 份	43,714.69 份

2.2 基金产品说明

投资目标	本基金在严格控制风险的前提下，力争获得高于业绩比较基准的投资收益。
投资策略	本基金通过综合分析国内外宏观经济运行状况和金融市场运行趋势等因素，根据整体资产配置策略动态调整大类金融资产的比例；在充分分析债券市场环境及市场流动性的基础上，决定组合的久期水平、期限结构和类属配置，并在此基础之上实施积极的债券投资组合管理，以获取较高的投资收益。
业绩比较基准	中国债券综合全价指数。
风险收益特征	本基金为债券型基金，属于证券投资基金中较低预期风险、较低预期收益的品种，其预期风险收益水平高于货币市场基金，低于混合型基金及股票型基金。

2.3 基金管理人和基金托管人

项目		基金管理人	基金托管人
名称		圆信永丰基金管理有限公司	兴业银行股份有限公司
信息披露负责人	姓名	吕富强	张志永
	联系电话	021-60366000	021-62677777-212004
	电子邮箱	service@gtsfund.com.cn	zhangzhy@cib.com.cn
客户服务电话		4006070088	95561
传真		021-60366006	021-62159217

2.4 信息披露方式

登载基金年度报告正文的管理人互联网网址	www.gtsfund.com.cn
基金年度报告备置地点	上海市浦东新区世纪大道 1528 号陆家嘴基金大厦 19 楼

§3 主要财务指标、基金净值表现及利润分配情况

3.1 主要会计数据和财务指标

金额单位：人民币元

3.1.1 期间数据和指标	2017 年		2016 年		2015 年 12 月 21 日（基金合同生效日）-2015 年 12 月 31 日	
	圆信永丰兴融 A	圆信永丰兴融 C	圆信永丰兴融 A	圆信永丰兴融 C	圆信永丰兴融 A	圆信永丰兴融 C
本期已实现收益	36,188,509.70	1,922.25	77,176,956.02	32,137.00	126,900.28	272.03
本期利润	46,476,412.72	1,104.03	19,859,456.29	14,047.23	126,900.28	272.03
加权平均基金份额本期利润	0.0189	0.0127	0.0124	0.0196	0.0006	0.0005
本期基金份额净值增长率	1.91%	1.61%	2.30%	2.20%	0.10%	0.10%
3.1.2 期末数据和指标	2017 年末		2016 年末		2015 年末	
期末可供分配基金份额利润	0.0013	0.0007	0.0244	0.0225	0.0006	0.0005
期末基金资产净值	2,463,260,386.59	43,746.01	2,520,161,461.81	191,216.88	200,530,393.47	519,883.74
期末基金份额净值	1.001	1.001	1.024	1.023	1.001	1.001

注 1：本期指 2017 年 1 月 1 日至 2017 年 12 月 31 日，上述基金业绩指标不包括基金份额持有人认购或交易基金的各项费用（例如，申购费、赎回费等），计入费用后实际收益水平要低于所列数字。

注 2：本期已实现收益指基金本期利息收入、投资收益、其他收入（不含公允价值变动收益）扣除相关费用后的余额，本期利润为本期已实现收益加上本期公允价值变动收益。

3.2 基金净值表现

3.2.1 基金份额净值增长率及其与同期业绩比较基准收益率的比较

圆信永丰兴融 A

阶段	份额净值增长率①	份额净值增长率标准差②	业绩比较基准收益率③	业绩比较基准收益率标准差④	①-③	②-④
过去三个月	0.10%	0.05%	-1.15%	0.06%	1.25%	-0.01%
过去六个月	1.19%	0.06%	-1.30%	0.05%	2.49%	0.01%
过去一年	1.91%	0.07%	-3.38%	0.06%	5.29%	0.01%
自基金合同生效起至今	4.35%	0.09%	-4.40%	0.08%	8.75%	0.01%

圆信永丰兴融 C

阶段	份额净值增长率①	份额净值增长率标准差②	业绩比较基准收益率③	业绩比较基准收益率标准差④	①-③	②-④
过去三个月	0.00%	0.04%	-1.15%	0.06%	1.15%	-0.02%
过去六个月	0.99%	0.05%	-1.30%	0.05%	2.29%	0.00%
过去一年	1.61%	0.07%	-3.38%	0.06%	4.99%	0.01%
自基金合同生效起至今	3.94%	0.09%	-4.40%	0.08%	8.34%	0.01%

3.2.2 自基金合同生效以来基金份额累计净值增长率变动及其与同期业绩比较基准收益率变动的比较

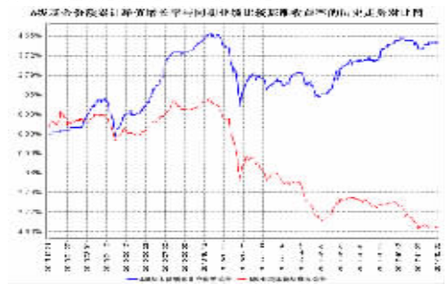

3.2.3 自基金合同生效以来基金每年净值增长率及其与同期业绩比较基准收益率的比较

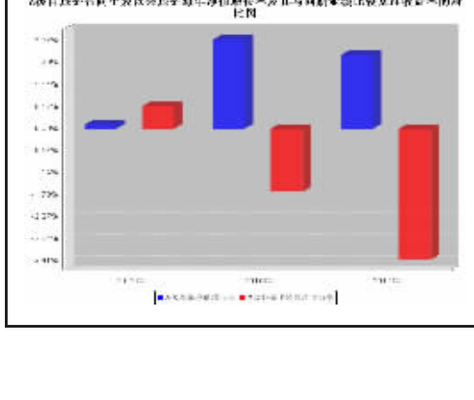

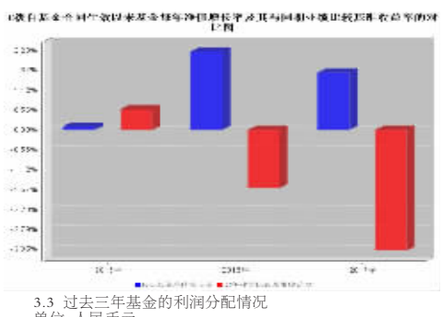

3.3 过去三年基金的利润分配情况

单位：人民币元

圆信永丰兴融 A

年度	每 10 份基金份额分红数	现金形式发放总额	再投资形式发放总额	年度利润分配合计	备注
2017	0.4200	103,323,218.47	813.53	103,324,032.00	注：-
2016	-	-	-	-	注：-
2015	-	-	-	-	注：-
合计	0.4200	103,323,218.47	813.53	103,324,032.00	注：-

圆信永丰兴融 C

年度	每 10 份基金份额分红数	现金形式发放总额	再投资形式发放总额	年度利润分配合计	备注
2017	0.3800	2,673.75	534.62	3,208.37	注：-
2016	-	-	-	-	注：-
2015	-	-	-	-	注：-
合计	0.3800	2,673.75	534.62	3,208.37	注：-

§4 管理人报告

4.1 基金管理人及基金经理情况

4.1.1 基金管理人及其管理基金的经验

圆信永丰基金管理有限公司是经中国证券监督管理委员会（以下简称“中国证监会”或“证监会”）证监许可[2013]1514 号文批准，于 2014 年 1 月 2 日成立的合资基金管理公司。本公司由厦门国际信托有限公司与台湾永丰证券投资信托股份有限公司合资设立，持股比例分别为 51%和 49%，注册资本贰亿元人民币。公司注册地位于厦门，主要业务经营团队位于上海，是厦门首家证券投资基金管理公司，也是海西首家两岸合资的证券投资基金管理公司。

截止 2017 年 12 月 31 日，公司旗下共管理十二只开放式基金产品，包括一只股票型基金、六只混合型基金、四只债券型基金和一只货币市场基金。

4.1.2 基金经理（或基金经理小组）及基金经理助理简介

姓名	职务	任本基金的基金经理（助理）期限		证券从业年限	说明
		任职日期	离任日期		
许燕	本基金基金经理	2015 年 12 月 21 日	-	7 年	上海财经大学金融学硕士，现任圆信永丰基金管理有限公司基金投资部下设固定收益投资部总监助理。历任上海新世纪资信评估投资服务有限公司信用分析师、鹏元资信评估有限公司信用分析师、圆信永丰基金管理有限公司基金投资部下设固定收益投资部基金经理。国籍：中国，获得的相关业务资格：基金从业资格证。
林铮	本基金基金经理	2016 年 4 月 11 日	-	8 年	厦门大学经济学硕士，现任圆信永丰基金管理有限公司基金投资部下设固定收益投资部副总监。历任厦门国贸集团投资研究员、国贸期货宏观金融期货研究员、海通期货股指期货分析师、圆信永丰基金管理有限公司专户投资部副总监。国籍：中国，获得的相关业务资格：基金从业资格证。

注：证券从业的含义遵从行业协会《证券业从业人员资格管理办法》的相关规定等。

4.2 管理人对报告期内本基金运作遵规守信情况的说明

报告期内，基金管理人严格遵守《证券投资基金法》及其他有关法律法规，该基金基金合同的规定，本着诚实信用、勤勉尽责的原则管理和运用基金资产，在风险可控的前提下为基金份额持有人谋求最大利益。基金经理对个券及投资组合的投资比例严格遵循法律法规、基金合同和公募基金投资决策委员会的授权限制。在本报告期内，基金运作合法合规，无损害基金份额持有人利益的行为。

4.3 管理人对报告期内公平交易情况的专项说明

4.3.1 公平交易制度和控制方法

本公司按照《证券投资基金管理公司公平交易制度指导意见》等相关法律法规的要求，制订了《圆信永丰基金管理有限公司公平交易管理办法》，规范公司旗下所有投资组合参与股票、债券的一级市场申购和二级市场交易等投资管理活动，同时贯穿了投资授权、研究分析、投资决策、交易执行、业绩评估等各个环节，以确保本公司管理的不同投资组合均得到公平对待。

公司执行自上而下的三级授权体系，依次为公募基金投资决策委员会、首席投资官、基金经理，基金经理在其授权范围内自主决策，公募基金投资决策委员会和首席投资官均不得干预其授权范围内的投资活动。公司已建立科学客观的研究方法，同享研究资源和投资备选库为投资人员提供公平的投资机会，严禁利用内幕信息作为投资依据，各投资组合享有公平的投资决策机会。公司建立集中交易制度，执行公平交易分配。对于交易所市场投资活动，不同投资组合在买卖同一证券时，按照时间优先、比例分配的原则在各投资组合间公平分配交易机会；对于银行间市场投资活动，通过交易对手库控制和交易室询价机制，严格防范交易对手风险并抽检价格公允性；对于一级市场申购投资行为，遵循价格优先、比例分配的原则，根据事前独立申报的价格和数量对交易结果进行公平分配。

公司制订了《圆信永丰基金管理有限公司异常交易监控管理办法》，通过系统和人工、定量和定性相结合的方式进行投资交易行为的监控分析，并执行异常交易行为监控分析记录工作机制，确保公平交易可稽核。公司分别于每季度和每年度对公司管理的不同投资组合的收益率差异及不同时间窗下同向交易的交易价差进行分析，并留存报告备查，持续督促公平交易制度的落实执行并在实践中不断检验和完善公平交易制度。

4.3.2 公平交易制度的执行情况

报告期内，公司严格执行上述公平交易制度和控制方法，开展公平交易工作。通过对不同投资组合之间的整体收益率差异、以及不同投资组合之间同向交易和反向交易的交易时机和交易价差等方面的监控分析，对以公司名义进行的一级市场申购方案和分配过程进行审核和监控等，公司未发现整体公平交易执行出现异常的情况。

其中，在同向交易的监控和分析方面，根据法规要求，公司对不同投资组合的同日和临近交易日的同向交易行为进行监控，通过定期抽查前述的同向交易行为，定性分析交易时机，对比不同投资组合长期的交易趋势，重点关注任何可能导致不公平交易的情形。对于识别的异常情况，由相关投资组合经理对异常交易情况进行合理解释。同时，公司根据法规的要求，通过系统模块定期对连续四个季度内不同投资组合在不同时间窗内（T=1 日、T=3 日、T=5 日）的同向交易价差进行分析，采用概率统计方法，重点关注不同投资组合之间同向交易溢价率均值是否为零的 t 检验，以及同向交易价格占优的交易次数占比分析。在一级市场证券申购和分配方面，事前对申购指令单进行审核监控，事后对以公司名义进行的申购报价单进行核查，确保分配结果符合公平交易的原则。

报告期内，通过前述分析方法，未发现公司旗下不同投资组合之间存在不公平交易的情况。

4.3.3 异常交易行为的专项说明

报告期内，通过对交易价格、交易时间、交易方向等的抽样分析，基金管理人未发现存在有可能导致不公平交易和利益输送等的异常交易行为。

基金管理人旗下管理的各投资组合在交易所公开竞价同日反向交易的控制方面，未出现成交较少的单边交易量超过该证券当日成交量 5%的情况。

4.4 管理人对报告期内基金的投资策略和业绩表现的说明

4.4.1 报告期内基金投资策略和运作分析

2017 年债市持续熊市调整阶段，整体债券收益率较 2016 年末继续大幅上浮 80-150BP；短端利率随央行连续上调公开市场逆回购利率、银行间流动性总量趋紧等因素，1 年期国债、金融债、AAA/AA+/AA 短融利率累计上浮 100-150BP；长端 10 年国债/金融债利率分别上行 80-120BP，10 年国债/国开债收益率最高攀升到 4%/5%以上的近三年新高，3-5 年信用债收益率也普遍上行近 150BP，整体收益率曲线呈现平坦化上行。

宏观基本面方面，2017 年我国全年 GDP 实际增长 6.9%，宏观经济指标总体要好于年初预期，尤其上半年受益于海外欧美需求复苏，外需强劲带动了国内经济显著回暖。下半年经济增长数据开始有边际性回落，主要是内需走弱程度快于外需：四季度内工业生产特别制造业产出增速回落，重点工业品如火电、化工、有色、水泥、汽车产量呈现不程度滑落，四季度环保限产等可能已对工业生产需求带来一定下行压力；固定资产投资增速也继续下滑，四季度政府公共财政支出负增长、基建力度有所减缓；房地产单月销量负增长已创近年新低，新开工下滑拖累地产投资。地产后周期消费如家电、家具及建筑装潢等消费也同步下滑。

社会融资方面，全年信贷社融增长较强劲，尤其是与房地产消费相关的居民信贷持续高增。四季度受年底银行信贷额度控制，信贷投放量缩减，且监管加强了消费类信贷金融监管，前期持续高增的居民信贷明显缩量。企业获取信贷量同样缩减，且受债市利率普遍上行影响，债券发行融资量也缩减。

货币政策及金融监管方面，全年央行货币政策保持稳健中性，但金融监管持续加强，国务院金融稳定发展委员成立并定位于统筹协调一行三会金融监管，针对同业业务、资管业务等金融监管政策等待出台。

投资策略：

目前我们在债券配置上仍以中短久期信用债为主，杠杆控制在较低水平，以获取较为确定的票息收益。2017 年收益率快速上行后，短久期高等级的信用利差回到均值水平以上，继续上行空间有限，具备较好的配置价值，也在一定程度上抵御债市调整导致的估值下跌。我们通过防御性的投资策略，在债券收益率大幅上行的市场环境中，本基金通过票息收益抵补资本损失，并获得了一定的正收益。

4.4.2 报告期内基金的业绩表现

截至本报告期末圆信永丰兴融 A 基金份额净值为 1.001 元，本报告期基金份额净值增长率为 1.91%；截至本报告期末圆信永丰兴融 C 基金份额净值为 1.001 元，本报告期基金份额净值增长率为 1.61%；同期业绩比较基准收益率为-3.38%。

4.5 管理人对宏观经济、证券市场及行业走势的简要展望

2018 年展望：海外经济，欧美日发达国家经济体复苏持续性仍较强。伴随全球经济持续复苏和通胀回升，主要国家货币政策也从分化走向一致性趋紧。美联储年内预期渐进加息 2-3 次，欧日央行将逐步缩减 QE 并最终退出宽松。国内经济，尽管仍有外需支撑，但在 2018 年去杠杆攻坚战、防范化解全社会债务风险的阶段任务之下，今年投资需求和工业生产预计也将承受压力，特别是地方政府基建和房地产有一定下行压力，如果外需增长幅度不足以弥补内需下行态势，则宏观经济可能呈现出边际下行。物价方面，预计国内 CPI 中枢将抬升至 2.5%附近的温和通胀水平，主要是国际油价、国内下游消费品价格都可能呈现一定幅度的上涨。政策监管方面，在经济呈现明显下行之前预计货币政策保持稳健中性，央行暂时不会有大的放松动作。对于银行同业、理财及资管行业的监管细则还将持续出台。

短期内因货币政策难现宽松，市场利率难以出现趋势性下行机会，债券市场利率仍将处于高位震荡，债市投资以配置性为主。信用方面，2018 年度投资继续集中在收益有安全边际、流动性高的中高等级信用债，及未来一年以内有信用保障逻辑的信用品种。产业债配置偏向中下游产业的龙头企业，侧重于盈利确定性较强的上市公司和行业属性较为稳定的大型国企。城投债配置主要集中在沿海区域经济实力较强或有较大可能纳入地方政府债务置换范围的城投债。

4.6 管理人内部有关本基金的监察稽核工作情况

2017 年，证监会系统着力推进依法监管、从严监管、全面监管的理念，中国证监会领导提出了夯实发展基础，统一监管标准，推动资管行业持续健康发展的期望。基金管理人牢记“受人之托、代人理财”的初心，忠实履行“诚实守信、勤勉尽责”这一职业操守的底线。公司监察稽核工作以“提升合规服务，推进业务发展、保障稳健经营、提升内控水平、保障投资者合法权益”为总体目标，秉承以合规促进发展、以服务创造价值的理念，按照工作计划结合实际情况对公司各项业务进行全面的监察稽核工作，保障和促进公司各项业务合法合规运作。

报告期内，基金管理人内部监察稽核工作贯穿三条主线：

1、紧抓员工行为、公平交易、利益冲突、营销规范等方面的日常监控，积极防范内幕交易，坚守合规底线不动摇。做好以事前防范为主的合规服务，积极避免合规风险；做好对高风险业务高频率的合规监控，及时发现合规风险。

2、迎合监管政策变化，动态调整合规风控工作。报告期内，基金管理人进一步加大了针对投资风险、流动性风险的监督，并积极防范运营过程中的操作风险。针对风险控制的需求和重点，加强事前风险识别，强化事后稽核力度，提高工作水平。做好有重点的专项审计，针对性的发现内控薄弱环节。

3、及时跟踪行业监管动向，发布更新监管动态，结合新法规实施、新监管要求落实以及公司业务发展的实际情况，充分利用外部专业机构的实务经验和专业优势，推动和完善公司相关制度流程的建立、健全，防范日常运作中的违规行为发生。提供多样化的合规培训，提高员工的合规意识；营造合规氛围，组织全员参与合规宣传活动。

报告期内，基金管理人各项业务运作正常，内部控制和风险防范措施不断完善并积极发挥作用。本基金运作合法合规，保障了基金份额持有人的利益。我们将继续以合规运作和风险管理为核心，提高内部监察稽核工作的科学性和有效性，切实保障基金份额持有人的利益。

4.7 管理人对报告期内基金估值程序等事项的说明

报告期内，本基金管理人严格遵守《企业会计准则》、《证券投资基金会计核算业务指引》以及中国证券监督管理委员会相关规定和基金合同的约定，对基金所持有的投资品种进行估值。日常估值由本基金管理人同本基金托管人一同进行，基金份额净值由本基金管理人完成估值后，经本基金托管人复核无误后由本基金管理人对外公布。月末、年中和年末估值复核与基金会计账务的核对同时进行。

报告期内，公司制定了证券投资基金的估值政策和程序，并设立估值委员会具体负责监督执行。估值委员会的成员由首席投资官、首席运营官、研究部总监、监察稽核部总监、清算登记部总监和基金会计主管组成。估值委员会负责组织制定、评估和适时修订基金估值政策和程序，并指导和监督整个估值流程。估值委员会成员包括基金核算、行业研究等方面的业务骨干，均具有基金从业资格、专业胜任能力和丰富的工作经历且之间不存在任何重大利益冲突。基金经理不属于公司估值委员会成员，不介入基金日常估值业务。

报告期内，本基金与中央国债登记结算有限责任公司根据《中债收益率曲线和中债估值最终用户服务协议》而取得中债数据估值服务；本基金与中证指数有限公司根据《中证债券估值数据服务协议》而取得中证数据估值服务。

4.8 管理人对报告期内基金利润分配情况的说明

根据法律法规以及本基金合同的相关规定，在符合有关基金分红条件的前提下，基金收益分配后两类基金份额净值不能低于面值，即基金收益分配基准日的两类基金份额净值减去该类基金份额收益分配金额后不能低于面值。本基金报告期内实施利润分配 2 次，实际分配金额为 103,327,240.37 元。

4.9 报告期内管理人对本基金持有人数或基金资产净值预警情形的说明

报告期内未出现连续二十个工作日基金份额持有人数量不满二百人或者基金资产净值低于五千万元的情形。

§5 托管人报告

5.1 报告期内本基金托管人遵规守信情况声明

报告期内，本托管人严格遵守《中华人民共和国证券投资基金法》及其他有关法律法规、基金合同和托管协议的规定，诚信、尽责地履行了基金托管人义务，不存在损害本基金份额持有人利益的行为。

5.2 托管人对报告期内本基金投资运作遵规守信、净值计算、利润分配等情况的说明

报告期内，本托管人根据国家有关法律法规、基金合同和托管协议的规定，对基金管理人在本基金的投资运作、基金资产净值的计算、基金收益的计算、基金费用开支等方面进行了必要的监督、复核和审查，未发现其存在任何损害本基金份额持有人利益的行为；基金管理人在报告期内，严格遵守了《证券投资基金法》等有关法律法规，在各重要方面的运作严格按照基金合同的规定进行。

5.3 托管人对本年度报告中财务信息等内容的真实、准确和完整发表意见

本托管人认真复核了本年度报告中的财务指标、净值表现、收益分配情况、财务会计报告、投资组合报告等内容，认为其真实、准确和完整，不存在虚假记载、误导性陈述或者重大遗漏。

§6 审计报告

6.1 审计报告基本信息

财务报表是否经过审计	是
审计意见类型	标准无保留意见
审计报告编号	普华永道中天审字(2018)第 20378 号

6.2 审计报告的基本内容

审计报告标题	审计报告
审计报告收件人	圆信永丰兴融债券型证券投资基金全体基金份额持有人：
审计意见	我们认为，后附的财务报表在所有重大方面按照企业会计准则和在财务报表附注中所列示的中国证券监督管理委员会(以下简称“中国证监会”)、中国证券投资基金业协会(以下简称“中国基金业协会”)发布的有关规定及允许的基金行业实务操作编制，公允反映了圆信永丰兴融债券基金 2017 年 12 月 31 日的财务状况以及 2017 年度的经营成果和基金净值变动情况。
形成审计意见的基础	我们按照中国注册会计师审计准则的规定执行了审计工作。审计报告的“注册会计师对财务报表审计的责任”部分进一步阐述了我们在这些准则下的责任。我们相信，我们获取的审计证据是充分、适当的，为发表审计意见提供了基础。 按照中国注册会计师职业道德守则，我们独立于圆信永丰兴融债券基金，并履行了职业道德方面的其他责任。
强调事项	-
其他事项	-
其他信息	-
管理层和治理层对财务报表的责任	圆信永丰兴融债券基金的基金管理人圆信永丰基金管理有限公司管理层负责按照企业会计准则和中国证监会，中国基金业协会发布的有关规定及允许的基金行业实务操作编制财务报表，使其实现公允反映，并设计、执行和维护必要的内部控制，以使财务报表不存在由于舞弊或错误导致的重大错报。 在编制财务报表时，管理层负责评估圆信永丰兴融债券基金的持续经营能力，披露与持续经营相关的事项(如适用)，并运用持续经营假设，除非管理层计划清算圆信永丰兴融债券基金、终止运营或别无其他现实的选择。 圆信永丰兴融债券基金的基金管理人圆信永丰基金管理有限公司治理层负责监督圆信永丰兴融债券基金的财务报告过程。
注册会计师对财务报表审计的责任	我们的目标是对财务报表整体是否不存在由于舞弊或错误导致的重大错报获取合理保证，并出具包含审计意见的审计报告。合理保证是高水平的保证，但并不能保证按照审计准则执行的审计一定会发现存在的重大错报。错报可能由于舞弊或错误导致，如果合理预期错报单独或汇总起来可能影响财务报表使用者依据财务报表作出的经济决策，则通常认为错报是重大的。 在按照审计准则执行审计工作的过程中，我们运用职业判断，并保持职业怀疑。同时，我们也执行以下工作： (一) 识别和评估由于舞弊或错误导致的财务报表重大错报风险；设计和实施审计程序以应对这些风险，并获取充分、适当的审计证据，作为发表审计意见的基础。由于舞弊可能涉及串通、伪造、故意遗漏、虚假陈述或凌驾于内部控制之上，未能发现由于舞弊导致的重大错报的风险高于未能发现由于错误导致的重大错报的风险。 (二) 了解与审计相关的内部控制，以设计恰当的审计程序，但目的并非对内部控制的有效性发表意见。 (三) 评价管理层选用会计政策的恰当性和作出会计估计及相关披露的合理性。 (四) 对管理层使用持续经营假设的恰当性得出结论。同时，根据获取的审计证据，就可能导致对圆信永丰兴融债券基金持续经营能力产生重大疑虑的事项或情况是否存在重大不确定性得出结论。如果我们得出结论认为存在重大不确定性，审计准则要求我们在审计报告中提请报表使用者注意财务报表中的相关披露；如果披露不充分，我们应当发表非无保留意见。我们的结论基于截至审计报告日可获得的信息。然而未来的事项或情况可能导致圆信永丰兴融债券基金不能持续经营。 (五) 评价财务报表的总体列报、结构和内容(包括披露)，并评价财务报表是否公允反映相关交易和事项。 我们与圆信永丰兴融债券基金的基金管理人圆信永丰基金管理有限公司治理层就计划的审计范围、时间安排和重大审计发现等事项进行沟通，包括沟通我们在审计中识别出的值得关注的内部控制缺陷。
会计师事务所的名称	普华永道中天会计师事务所(特殊普通合伙)
注册会计师的姓名	单峰　陈遥迤
会计师事务所的地址	中国上海市湖滨路 202 号普华永道中心 11 楼
审计报告日期	2018 年 3 月 27 日

注：我们审计了圆信永丰兴融债券型证券投资基金(以下简称“圆信永丰兴融债券基金”)的财务报表，包括 2017 年 12 月 31 日的资产负债表，2017 年度的利润表和所有者权益(基金净值)变动表以及财务报表附注。

§7 年度财务报表

7.1 资产负债表

会计主体：圆信永丰兴融债券型证券投资基金

报告截止日：2017 年 12 月 31 日

单位：人民币元

资 产	附注号	本期末 2017 年 12 月 31 日	上年度末 2016 年 12 月 31 日
资 产：			
银行存款		5,931,532.84	24,296,732.80
结算备付金		180,633.62	1,480,454.58
存出保证金		45,235.08	-
交易性金融资产		2,533,086,500.00	2,353,266,100.00
其中：股票投资		-	-
基金投资		-	-
债券投资		2,533,086,500.00	2,353,266,100.00
资产支持证券投资		-	-
贵金属投资		-	-
衍生金融资产		-	-
买入返售金融资产		-	67,079,150.12
应收证券清算款		-	20,039,277.78
应收利息		45,481,567.11	55,531,323.25
应收股利		-	-
应收申购款		-	-
递延所得税资产		-	-
其他资产		-	-
资产总计		2,584,725,468.65	2,521,693,038.53
负债和所有者权益	附注号	本期末 2017 年 12 月 31 日	上年度末 2016 年 12 月 31 日
负 债：			
短期借款		-	-
交易性金融负债		-	-
衍生金融负债		-	-
卖出回购金融资产款		119,944,580.08	-
应付证券清算款		-	-
应付赎回款		-	-
应付管理人报酬		836,009.27	854,424.00
应付托管费		313,503.50	320,409.01
应付销售服务费		14.62	149.31
应付交易费用		14,223.76	6,377.52
应交税费		-	-
应付利息		163,004.82	-
应付利润		-	-
递延所得税负债		-	-
其他负债		150,000.00	159,000.00
负债合计		121,421,336.05	1,340,359.84
所有者权益：			
实收基金		2,460,116,605.36	2,460,312,783.64
未分配利润		3,187,527.24	60,039,895.05
所有者权益合计		2,463,304,132.60	2,520,352,678.69
负债和所有者权益总计		2,584,725,468.65	2,521,693,038.53

注：报告截止日 2017 年 12 月 31 日，圆信永丰兴融债券基金 A 类份额净值 1.001 元，圆信永丰兴融债券基金 C 类份额净值 1.001 元，圆信永丰兴融债券基金基金份额总额 2,460,116,605.36 份，其中圆信永丰兴融债券基金 A 类份额 2,460,072,890.67 份，圆信永丰兴融债券基金 C 类份额 43,714.69 份。

7.2 利润表

会计主体：圆信永丰兴融债券型证券投资基金

本报告期：2017 年 1 月 1 日至 2017 年 12 月 31 日

单位：人民币元

项 目	附注号	本期 2017 年 1 月 1 日至 2017 年 12 月 31 日	上年度可比期间 2016 年 1 月 1 日至 2016 年 12 月 31 日
一、收入		61,521,873.14	29,049,799.42
1.利息收入		116,131,476.93	84,908,275.33
其中：存款利息收入		438,508.28	625,072.96
债券利息收入		114,551,049.48	83,018,748.00
资产支持证券利息收入		-	217,775.35
买入返售金融资产收入		1,141,919.17	1,046,679.02
其他利息收入		-	-
2.投资收益(损失以“-”填列)		-64,897,130.05	1,474,359.04
其中：股票投资收益		-	-
基金投资收益		-	-
债券投资收益		-64,897,130.05	1,388,600.14
资产支持证券投资收益		-	85,758.90
贵金属投资收益		-	-
衍生工具收益		-	-
股利收益		-	-
3.公允价值变动收益(损失以“-”号填列)		10,287,084.80	-57,335,589.50
4.汇兑收益(损失以“-”号填列)		-	-
5.其他收入(损失以“-”号填列)		441.46	2,754.55
减：二、费用		15,044,356.39	9,176,295.90
1. 管理人报酬	7.4.8.2.1	9,900,428.01	6,525,461.27
2. 托管费	7.4.8.2.2	3,712,660.52	2,447,047.91
3. 销售服务费	7.4.8.2.3	357.63	2,925.91
4. 交易费用		21,404.27	12,767.77
5. 利息支出		1,211,968.08	2,321.45
其中：卖出回购金融资产支出		1,211,968.08	2,321.45
6. 其他费用		197,537.88	185,771.59
三、利润总额(亏损总额以“-”号填列)		46,477,516.75	19,873,503.52
减：所得税费用		-	-
四、净利润(净亏损以“-”号填列)		46,477,516.75	19,873,503.52

7.3 所有者权益(基金净值)变动表

会计主体：圆信永丰兴融债券型证券投资基金

本报告期：2017 年 1 月 1 日至 2017 年 12 月 31 日

单位：人民币元

项目	本期 2017 年 1 月 1 日至 2017 年 12 月 31 日		
	实收基金	未分配利润	所有者权益合计
一、期初所有者权益(基金净值)	2,460,312,783.64	60,039,895.05	2,520,352,678.69
二、本期经营活动产生的基金净值变动数(本期净利润)	-	46,477,516.75	46,477,516.75
三、本期基金份额交易产生的基金净值变动数(净值减少以“-”号填列)	-196,178.28	-2,644.19	-198,822.47
其中：1.基金申购款	222,133.73	1,617.33	223,751.06
2.基金赎回款	-418,312.01	-4,261.52	-422,573.53
四、本期向基金份额持有人分配利润产生的基金净值变动(净值减少以“-”号填列)	-	-103,327,240.37	-103,327,240.37
五、期末所有者权益(基金净值)	2,460,116,605.36	3,187,527.24	2,463,304,132.60
项目	上年度可比期间 2016 年 1 月 1 日至 2016 年 12 月 31 日		
	实收基金	未分配利润	所有者权益合计
一、期初所有者权益(基金净值)	200,923,104.90	127,172.31	201,050,277.21
二、本期经营活动产生的基金净值变动数(本期净利润)	-	19,873,503.52	19,873,503.52
三、本期基金份额交易产生的基金净值变动数(净值减少以“-”号填列)	2,259,389,678.74	40,039,219.22	2,299,428,897.96
其中：1.基金申购款	2,262,588,493.04	40,117,697.66	2,302,706,190.70
2.基金赎回款	-3,198,814.30	-78,478.44	-3,277,292.74
四、本期向基金份额持有人分配利润产生的基金净值变动(净值减少以“-”号填列)	-	-	-
五、期末所有者权益(基金净值)	2,460,312,783.64	60,039,895.05	2,520,352,678.69

报表附注为财务报表的组成部分。

本报告 7.1 至 7.4 财务报表由下列负责人签署：

董晓亮　于娟　刘雪峰

基金管理人负责人　主管会计工作负责人　会计机构负责人

7.4 报表附注

7.4.1 基金基本情况

圆信永丰兴融债券型证券投资基金(以下简称“本基金”)经中国证券监督管理委员会(以下简称“中国证监会”)证监许可[2015]2507 号《关于准予圆信永丰兴融债券型证券投资基金注册的批复》准予，由圆信永丰基金管理有限公司依照《中华人民共和国证券投资基金法》和《圆信永丰兴融债券型证券投资基金基金合同》负责公开募集。本基金为契约型开放式，存续期限不定，首次设立募集不包括认购资金利息共募集人民币 200,923,088.10 元，业经普华永道中天会计师事务所(特殊普通合伙)普华永道中天验字(2015)第 1442 号验资报告予以验证。经向中国证监会备案，《圆信永丰兴融债券型证券投资基金基金合同》于 2015 年 12 月 21 日正式生效，基金合同生效日的基金份额总额为 200,923,104.90 份基金份额，其中认购资金利息折