中加心享灵活配置混合型证券投资基金2017年年度报告摘要

2017年12月31日

基金管理人:中加基金管理有限公司
基金托管人:中国光大银行股份有限公司
送出日期:2018年03月30日

§1 重要提示

1.1 重要提示

基金管理人的董事会、董事保证本报告所载资料不存在虚假记载、误导性陈述或重大遗漏,并对其内容的真实性、准确性和完整性承担个别及连带的法律责任。本年度报告已经三分之二以上独立董事签字同意,并由董事长签发。

基金托管人中国光大银行股份有限公司根据本基金合同规定,于2018年3月28日复核了本报告中的财务指标、净值表现、利润分配情况、财务会计报告、投资组合报告等内容,保证复核内容不存在虚假记载、误导性陈述或者重大遗漏。

基金管理人承诺以诚实信用、勤勉尽责的原则管理和运用基金资产,但不保证基金一定盈利。

基金的过往业绩并不代表其未来表现。投资有风险,投资者在作出投资决策前应仔细阅读本基金的招募说明书及其更新。

本年度报告摘要摘自年度报告正文,投资者欲了解详细内容,应阅读年度报告正文。

本报告期自2017年01月01日起至2017年12月31日止。

§2 基金简介

2.1 基金基本情况

基金名称	中加心享灵活配置混合型证券投资基金
基金简称	中加心享混合
基金主代码	002027
基金运作方式	契约型开放式
基金合同生效日	2015年12月02日
基金管理人	中加基金管理有限公司
基金托管人	中国光大银行股份有限公司
报告期末基金份额总额	2,066,832,485.50份
基金合同存续期	不定期

下属分级基金的基金简称	中加心享混合A	中加心享混合C
下属分级基金的交易代码	002027	002533
报告期末下属分级基金的份额总额	1,960,939,163.99份	105,893,321.51份

2.2 基金产品说明

投资目标	在深入研究的基础上,运用灵活的资产配置、策略配置与严谨的风险管理,发现并精选能够分享中国经济发展方式调整中的上市公司构建投资组合。在充分控制风险的前提下实现基金净值的稳定增长,为基金份额持有人获取长期稳定的投资回报。
投资策略	本基金采用积极灵活的投资策略,通过前瞻性地判断不同金融资产的相对收益,完成大类资产配置。在大类资产配置的基础上,精选个股,完成股票组合的构建,并通过运用久期策略、期限结构策略和个券选择策略完成债券组合的构建。在严格的风险控制基础上,力争实现长期稳健的绝对收益。
业绩比较基准	30%*沪深300指数收益率+70%*中债总全价指数收益率
风险收益特征	本基金为混合型基金,其预期收益及预期风险水平高于债券型基金与货币市场基金,低于股票型基金,属于中高预期收益和预期风险水平的投资品种

2.3 基金管理人和基金托管人

项目		基金管理人	基金托管人
名称		中加基金管理有限公司	中国光大银行股份有限公司
信息披露负责人	姓名	刘向途	石立平
	联系电话	400-00-95526	010-63639180
	电子邮箱	service@bobbns.com	shiliping@cebbank.com
客户服务电话		400-00-95526	95595
传真		010-83197627	010-63639132
注册地址		北京市顺义区仁和镇顺泽大街65号317室	北京市西城区太平桥大街25号、甲25号光大中心
办公地址		北京市西城区南纬路35号	北京市西城区太平桥大街25号中国光大中心
邮政编码		100050	100033
法定代表人		夏英	李晓鹏

2.4 信息披露方式

本基金选定的信息披露报纸名称	上海证券报、证券时报、中国证券报、证券日报
登载基金年度报告正文的管理人互联网网址	www.bobbns.com
基金年度报告备置地点	基金管理人处、基金托管人处

§3 主要财务指标、基金净值表现及利润分配情况

3.1 主要会计数据和财务指标

金额单位:人民币元

3.1.1 期间数据和指标	2017年		2016年		2015年12月2日(基金合同生效日)-2015年12月31日	
	中加心享混合A	中加心享混合C	中加心享混合A	中加心享混合C	中加心享混合A	中加心享混合C
本期已实现收益	55,175,465.52	685,478.15	104,469,315.13	3,104,138.44	3,088,151.25	-
本期利润	55,922,603.03	1,372,761.30	71,134,318.07	1,971,278.65	3,919,060.42	-
加权平均基金份额本期利润	0.0253	0.0571	0.0280	0.0330	0.0014	-
本期加权平均净值利润率	2.42%	5.36%	2.74%	3.19%	0.14%	-
本期基金份额净值增长率	2.25%	16.45%	3.29%	3.79%	0.14%	-
3.1.2 期末数据和指标	2017年末		2016年末		2015年末	
期末可供分配利润	14,717,450.68	5,140,616.74	89,257,915.96	9,174,405.80	3,088,151.25	-
期末可供分配基金份额利润	0.0075	0.0485	0.0343	0.0379	0.0011	-
期末基金资产净值	1,975,656,614.67	111,033,938.25	2,695,166,450.90	251,429,310.88	2,776,912,358.14	-
期末基金份额净值	1.0075	1.0485	1.0343	1.0379	1.0014	-
3.1.3 累计期末指标	2017年末		2016年末		2015年末	
基金份额累计净值增长率	5.76%	20.87%	3.43%	3.79%	0.14%	-

注:1、所述基金业绩指标不包括持有人认购或交易基金的各项费用,计入费用后实际收益水平要低于所列数字;

2、本期已实现收益是指基金本期利息收入、投资收益、其他收入(不含公允价值变动收益)扣除相关费用后的余额,本期利润为本期已实现收益加上本期公允价值变动收益。

3.2 基金净值表现

3.2.1 基金份额净值增长率及其与同期业绩比较基准收益率的比较

中加心享混合A

阶段	份额净值增长率①	份额净值增长率标准差②	业绩比较基准收益率③	业绩比较基准收益率标准差④	①-③	②-④
过去三个月	-0.50%	0.07%	0.53%	0.24%	-1.03%	-0.17%
过去六个月	0.25%	0.06%	1.63%	0.21%	-1.38%	-0.15%
过去一年	2.25%	0.07%	3.01%	0.20%	-0.76%	-0.13%
自基金合同生效起至今	5.76%	0.07%	0.89%	0.35%	4.87%	-0.28%

中加心享混合C

阶段	份额净值增长率①	份额净值增长率标准差②	业绩比较基准收益率③	业绩比较基准收益率标准差④	①-③	②-④
过去三个月	-0.54%	0.07%	0.53%	0.24%	-1.07%	-0.17%
过去六个月	0.24%	0.06%	1.63%	0.21%	-1.39%	-0.15%
过去一年	16.45%	0.87%	3.01%	0.20%	13.44%	0.67%
自基金合同生效起至今	20.87%	0.66%	3.05%	0.25%	17.82%	0.41%

注:自2016年3月29日起,本基金增加C类基金份额。

3.2.2 自基金合同生效以来基金份额累计净值增长率变动及其与同期业绩比较基准收益率变动的比较

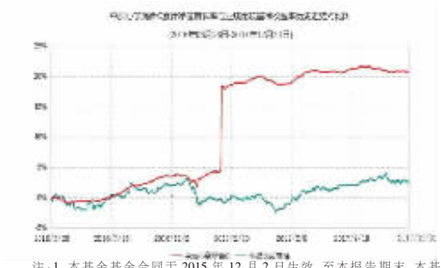

注:1、本基金基金合同于2015年12月2日生效,至本报告期末,本基金合同生效满一年。

2、根据基金合同的约定,本基金建仓期为6个月,建仓期结束时,本基金的各项投资比例符合基金合同关于投资范围及投资限制规定。

3.2.3 自基金合同生效以来基金每年净值增长率及其与同期业绩比较基准收益率的比较

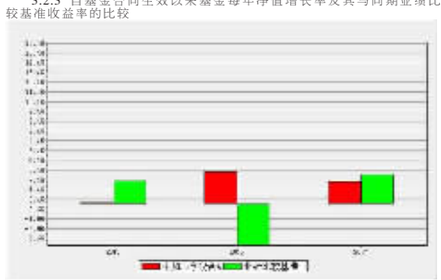

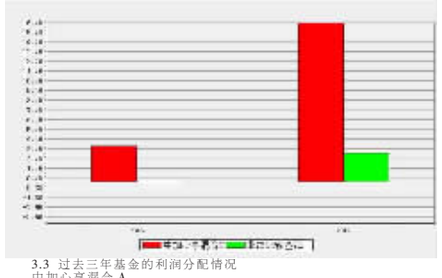

3.3 过去三年基金的利润分配情况

中加心享混合A

单位:人民币元

年度	每10份基金份额分红数	现金形式发放总额	再投资形式发放总额	年度利润分配合计	备注
2017年	0.500	98,079,277.27	11,558.97	98,090,836.24	-
合计	0.500	98,079,277.27	11,558.97	98,090,836.24	-

中加心享混合C

单位:人民币元

年度	每10份基金份额分红数	现金形式发放总额	再投资形式发放总额	年度利润分配合计	备注
2017年	1.601	9,567,875.50	1,915,054.29	11,482,929.79	-
合计	1.601	9,567,875.50	1,915,054.29	11,482,929.79	-

§4 管理人报告

4.1 基金管理人及基金经理情况

4.1.1 基金管理人及其管理基金的经验

本基金的基金管理人为中加基金管理有限公司,成立于2013年3月27日,是第三批银行系试点中首家获批的基金公司,注册资本为3亿元人民币,注册地为北京,股东分别为北京银行股份有限公司、加拿大丰业银行、有研科技集团有限公司,持股比例分别为62%、33%、5%。

报告期内,本公司共管理十七只基金,分别是中加货币市场基金(A/C)、中加纯债一年定期开放债券型证券投资基金(A/C)、中加纯债债券型证券投资基金、中加改革红利灵活配置混合型证券投资基金、中加心享灵活配置混合型证券投资基金(A/C)、中加心安保本混合型证券投资基金、中加丰润纯债债券型证券投资基金(A/C)、中加丰尚纯债债券型证券投资基金、中加丰泽纯债债券型证券投资基金、中加丰盈纯债债券型证券投资基金、中加纯债两年定期开放债券型证券投资基金(A/C)、中加丰享纯债债券型证券投资基金、中加丰裕纯债债券型证券投资基金、中加纯债定期开放债券型发起式证券投资基金(A/C)、中加颐享纯债债券型证券投资基金、中加聚鑫纯债一年定期开放债券型证券投资基金(A/C)、中加颐慧三个月定期开放债券型发起式证券投资基金(A/C)。

4.1.2 基金经理(或基金经理小组)及基金经理助理简介

姓名	职务	任本基金的基金经理(助理)期限		证券从业年限	说明
		任职日期	离任日期		
张旭	本基金基金经理	2015-12-02	-	9	硕士研究生,曾就职于东软集团、隆圣投资管理有限公司,2012年3月至2015年3月就职于银华基金管理有限公司,任年金与特定客户资产管理计划投资经理,2015年3月加入中加基金管理有限公司,任中加改革红利灵活配置混合型证券投资基金基金经理(2015年8月13日至今)、中加心享灵活配置混合型证券投资基金基金经理(2015年12月2日至今)、中加心安保本混合型证券投资基金基金经理(2016年3月23日至今)、中加心悦灵活配置混合型证券投资基金基金经理(2018年3月8日至今)
闫沛贤	投资研究部副总监兼固定收益部总监、本基金基金经理	2015-12-28	-	9	英国帝国理工大学金融学硕士、伯明翰大学计算机硕士学位。2008年至2013年曾任职于平安银行资金交易部、北京银行资金交易部,担任债券交易员。2013年加入中加基金管理有限公司,现任投资研究部副总监兼固定收益部总监、中加货币市场基金基金经理(2013年10月21日至今)、中加纯债一年定期开放债券型证券投资基金基金经理(2014年3月24日至今)、中加纯债债券型证券投资基金基金经理(2014年12月17日至今)、中加心享灵活配置混合型证券投资基金基金经理(2015年12月28日至今)、中加丰泽纯债债券型证券投资基金基金经理(2016年12月19日至今)。

注:1、任职日期说明:张旭的任职日期以本基金基金合同生效公告为准,闫沛贤的任职日期以增聘公告为准。

2、离任日期说明:无。

3、证券从业年限的计算标准:证券从业的含义遵从行业协会《证券业从业人员资格管理办法》的相关规定。

4、本基金无基金经理助理。

4.2 管理人对报告期内本基金运作遵规守信情况的说明

本报告期内,基金管理人不存在损害基金份额持有人利益的行为。基金管理人勤勉尽责地为基金份额持有人谋求利益,严格遵守了《证券投资基金法》及其他有关法律法规、基金合同的规定。

4.3 管理人对报告期内公平交易情况的专项说明

4.3.1 公平交易制度和控制方法

为了公平对待各类投资人,保护各类投资人利益,避免出现不正当关联交易、利益输送等违法违规行为,公司根据《证券投资基金法》、《证券投资基金管理公司公平交易制度指导意见》等法律法规和公司内部规章,拟定了《中加基金管理有限公司公平交易管理办法》、《中加基金管理有限公司异常交易管理办法》,对公司管理的各类资产的公平对待做了明确具体的规定。公司通过事前控制、事中控制、事后控制的方法,保证各投资组合的公平交易,防止不同组合之间的利益输送,保护各类资产委托人的利益。

4.3.2 公平交易制度的执行情况

本基金交易过程中严格遵守《中加基金管理有限公司公平交易管理办法》,对买卖债券时候的价格和市场价格差距较大,可能存在操纵股价、利益输送等违法违规情况进行监控。本报告期,本基金的基金管理人不存在损害投资者利益的不公平交易行为。

4.3.3 异常交易行为的专项说明

根据中国证监会《证券投资基金管理公司公平交易制度指导意见》,公司制定了同日反向交易监控的规则,同时加强对组合间同日反向交易的监控和隔日反向交易的检查。同时,公司利用公平交易分析系统,对各组合间不同时间窗口下的同向交易指标进行持续监控,定期对组合间的同向交易分析。本报告期内基金管理人管理的所有投资组合间不存在同日反向交易。投资组合间虽然存在同向交易行为,但结合交易价差分布统计分析和潜在利益输送金额统计结果表明投资组合间不存在利益输送的可能性,未出现异常交易的情况。

4.4 管理人对报告期内基金的投资策略和业绩表现的说明

4.4.1 报告期内基金投资策略和运作分析

2017年全年中债总财富(总值)指数下跌约1.2%;10年期国债收益率上涨约86bp;3年期AAA中票到期收益率上涨约137bp,信用利差扩大约40bp。在去杠杆的强监管措施下,商业银行同业负债扩张受限,超额备付金成本不断上升,配债资金匮乏。3月末,银监会出台针对"三违反"、"三套利"和"四不当"的监管文件;5月上旬证监会要求券商清理资金池类产品,银行理财必须穿透底层资产——10年国债收益率中枢在随后的4月至5月上旬期间从3.2%快速上升至3.6%。从5月中旬至10月中旬,10年国债收益率一直围绕3.6%中枢震荡。进入10月中下旬后,市场出于对GDP7.0%预期的恐慌,并受到随后出台的《关于规范金融机构资产管理业务的指导意见(征求意见稿)》的打击,10年国债收益率中枢快速上升至3.9%,并在11月下旬突破4%。征求意见稿中提出的净值化管理和限制期限错配等要求如果实施必将限制银行表外理财的发展,促使表外资产回归表内,从而导致银行资本金被更多消耗,配债资金进一步匮乏,并可能引发委外赎回,债券抛售。除以上对于市场产生明显影响的监管文件外,央行年中将同业存单纳入宏观审慎评估体系考核。在《资管新规》征求意见稿出台后,银监会下发《商业银行流动性风险管理办法》修订征求意见稿,增加"净稳定资金比例"、"优质流动性资产充足率"和"流动性匹配率"三个监管指标,进一步引导到银行降低对同业负债的依赖,降低期限错配,提升资产流动性;后又出台《规范银信类业务的通知》,要求商业银行在进行银信类业务的过程中进行底层穿透,还原其业务的实质进行风险管控。其核心思想是要求商业银行对于为规避监管,减少资本占用的通道类业务进行相应的资本计提。一般化的银信委外业务也需要根据基础资产的风险状况进行分类,准确计提资本和拨备。而资本占用增加将会对其他存量资产业务规模形成潜在挤压,商业银行资产结构调整势在必行。由于监管政策打击资金在金融体系内部空转,银行同业负债扩张受限,M2同比增速下降至个位数。但是,融资需求在地方政府债券发行、表外资产转移至表内,企业贷款和居民中长期贷款增加等因素作用下同比持续两位数增长,导致资金价格不断上涨,同业存单收益率持续走高。在市场利率走高的背景下,央行于3月份和12月份跟随美联储加息,分别上调公开市场操作利率10bp和5bp。

本产品属于债券和权益类混合型,我们在对于基本面、政策面和资金面密切跟踪的基础上,把握市场节奏调整杠杆水平;并且结合对于宏观和行业的判断,在严格甄别信用风险的前提下,配置较为安全的个券;并以这些个券作为底仓,再在其上通过权益类一级市场申购加厚产品收益。

4.4.2 报告期内基金的业绩表现

截至报告期末中加心享混合A基金份额净值为1.0075元;本报告期内,基金份额净值增长率为2.25%,同期业绩比较基准收益率为3.01%;截至报告期末中加心享混合C基金份额净值为1.0485元;本报告期内,基金份额净值增长率为16.45%,同期业绩比较基准收益率为3.01%。

4.5 管理人对宏观经济、证券市场及行业走势的简要展望

12月中旬召开的中央经济工作会议中指出"稳健的货币政策要保持中性,管住货币供给总闸门"。由此,在可预见的未来一段时间内,货币政策难有实质的放松。而对于资金的需求,目前难以看到下滑的迹象。从国债供给看,在对18年一般公共预测赤字率做合理假设的基础上,根据以往国债和地方债占财政赤字的比例推算,18年国债净增量会超过17年净增量2000亿左右。对于地方政府债净增量的估算,地方政府债预算内部分,政府性基金部分(预算外),置换部分和限额与余额之间的灵活部分的加总不会低于17年4.36万亿的发行总规模。17年底,接近财政部的专家对《中国日报》表示,预计2018年地方政府发债规模将上升,以确保投资,特别是在高端制造业和创新领域的投资。政策性银行债净增量预计与17年相当。同业存单净增量预计放缓。信用债净增量弹性较大。由于供给侧改革在18年还将继续,PPI同比增速料将保持在合理水平,企业贷款需求预计保持在合理水平。

18年初以来,资金面出现宽松迹象。在2月5-6日召开的18年人民银行工作会议中提出"保持银行体系流动性合理稳定",从16年底的"基本稳定"到18年的"合理稳定"值得关注。18年在严监管下,银行表外资产回到表内必然消耗更多资本金。在此背景下保持银行体系流动性合理稳定将有助于守住不发生系统性金融风险的底线。1月份普惠金融措施释放3000-3800亿无成本资金。短端收益率下行明显。2月上旬,国有大行、保险机构、基金公司也在净买入7-10年期利率债,体现出国债、国开债的配置价值。如果18年银行体系流动性好于17年,则这种变化传导至非银机构会带来信用债收益的下行。但另一方面,2018年债市可预见的风险包括,海外市场利率上升对于国内市场的传导和资管新规落地超预期部分的冲击以及后续持续的调整压力。

4.6 管理人内部有关本基金的监察稽核工作情况

在本报告期内,为防范和化解经营风险,确保基金投资的合法合规,切实维护基金份额持有人的最大利益,基金管理人主要采取了如下监察稽核措施:本基金管理人根据《证券投资基金法》等相关法律、法规、规章和公司管理制度,由督察长、监察稽核部门定期与不定期的对基金的投资、交易、市场销售、信息披露等方面进行事前、事中或事后的监督检查。加强合规风险的事前控制,认真履行依法监督检查职责,促进基金运作的合法合规性和风险管理水平的提高;严格事前的监督审查和控制机制,对基金募集、市场营销、受托资产的投资管理、信息披露等方面均进行事先的合法合规审查工作;在风控系统中设置投资合规参数,对投资行为进行事中监控和预警;根据业务发展情况开展专项稽核,通过事后检查的方式促使投资运作合法合规。除此之外,公司监察稽核部门对各业务部门拟定的制度规范进行合规性审核,确保业务流程的合法合规;对公司员工进行法律法规宣导并组织合规培训,增强员工合规意识并营造公司整体的合规文化氛围。

同时,基金管理人还制定了具体、严格的投资授权流程和权限;设立专人负责信息披露工作,信息披露做到真实、准确、完整、及时;独立于各业务部门的内部监察人员日常对公司经营、基金运作及员工行为的合规性进行定期和不定期检查,发现问题及时督促有关部门整改,并根据相关规定呈报中国证监会或其派出机构以及公司董事会。

4.7 管理人对报告期内基金估值程序等事项的说明

公司成立估值小组和风险内控小组。公司总经理任估值小组负责人,成员由投资研究部门负责人、运营保障部门负责人、基金会计人员、投资研究相关人员组成,主要负责投资品种估值政策的制定和公允价值的计算,并在定期报告中计算公允价值对基金资产净值及当期损益的影响。公司督察长任风险内控小组负责人,成员包括风险管理部门、监察稽核部门相关人员,主要负责对估值时所采用的估值模型、假设、参数及其验证机制进行审核并履行相关信息披露义务。

本基金管理人、本基金托管人和本基金聘请的会计师事务所参与本基金的估值流程,基金经理不参与决定本基金估值的程序。

本公司已与中央国债登记结算有限责任公司签订协议,采用其提供的估值数据对银行间债券进行估值。

上述参与估值流程人员均具有估值业务所需的专业胜任能力及相关工作经历。上述参与估值流程各方之间不存在重大利益冲突。

4.8 管理人对报告期内基金利润分配情况的说明

1、本基金收益分配方式分两种:现金分红与红利再投资,投资者可选择现金红利或将现金红利自动转为基金份额进行再投资;若投资者不选择,本基金默认的收益分配方式是现金分红;

2、基金收益分配后基金份额净值不能低于面值;即基金收益分配基准日的基金份额净值减去每单位基金份额收益分配金额后不能低于面值;

3、本基金每份基金份额享有同等分配权;

4、基金可供分配利润为正的情况下,方可进行收益分配;

5、投资者的现金红利和红利再投资形成的基金份额均保留到小数点后第2位,小数点后第3位开始舍去,舍去部分归基金资产;

6、截至2017年12月31日,本期利润分配109,573,766.03元。

4.9 报告期内管理人对本基金持有人数或基金资产净值预警情形的说明

本基金本报告期内未发生连续二十个工作日出现基金份额持有人数量不满二百人或者基金资产净值低于人民币五千万元的情形。

§5 托管人报告

5.1 报告期内本基金托管人遵规守信情况声明

本报告期,中国光大银行股份有限公司托管人在本基金的托管过程中,严格遵守了《证券投资基金法》、《公开募集证券投资基金运作管理办法》、《证券投资基金信息披露管理办法》及其他法律法规、相关实施准则、基金合同、托管协议等的规定,依法安全托管了基金的全部资产,对本基金的投资运作进行了全面的会计核算和应有的监督,对发现的问题及时提出了意见和建议。按规定如实、独立地向监管机构提交了本基金运作情况报告,没有发生任何损害基金份额持有人利益的行为,诚实信用、勤勉尽责地履行了作为基金托管人所应尽的义务。

5.2 托管人对报告期内本基金投资运作遵规守信、净值计算、利润分配等情况的说明

中国光大银行股份有限公司依据《证券投资基金法》、《公开募集证券投资基金运作管理办法》、《证券投资基金信息披露管理办法》及其他法律法规、相关实施准则、基金合同、托管协议等的规定,对基金管理人--中加基金管理有限公司的投资运作、信息披露等行为进行了复核、监督,未发现基金管理人在投资运作、基金资产净值的计算、基金份额申购赎回价格的计算、基金费用开支等方面存在损害基金份额持有人利益的行为。该基金在运作中遵守了《证券投资基金法》等有关法律法规的要求;各重要方面由投资管理人依据基金合同及实际运作情况进行处理

5.3 托管人对本年度报告中财务信息等内容的真实、准确和完整发表意见

中国光大银行股份有限公司依法对基金管理人--中加基金管理有限公司编制的"中加心享灵活配置混合型证券投资基金2017年年度报告"进行了复核,报告中相关财务指标、净值表现、收益分配情况、财务会计报告、投资组合报告等内容是真实、准确和完整的。

§6 审计报告

6.1 审计报告基本信息

财务报表是否经过审计	是
审计意见类型	标准无保留意见
审计报告编号	毕马威华振审字第1801404号

6.2 审计报告的基本内容

审计报告标题	审计报告
审计报告收件人	中加心享灵活配置混合型证券投资基金全体基金份额持有人
审计意见	我们审计了后附的第1页至第34页的中加心享灵活配置混合型证券投资基金(以下简称"中加心享混合基金")财务报表,包括2017年12月31日的资产负债表,2017年度的利润表、所有者权益(基金净值)变动表以及财务报表附注。我们认为,后附的财务报表在所有重大方面按照中华人民共和国财政部颁布的企业会计准则,在财务报表附注2中所列示的中国证券监督管理委员会(以下简称"中国证监会")和中国证券投资基金业协会发布的有关基金行业实务操作的规定编制,公允反映了中加心享混合基金2017年12月31日的财务状况以及2017年度的经营成果及基金净值变动情况。
形成审计意见的基础	我们按照中国注册会计师审计准则(以下简称"审计准则")的规定执行了审计工作。审计报告的"注册会计师对财务报表审计的责任"部分进一步阐述了我们在这些准则下的责任。按照中国注册会计师职业道德守则,我们独立于中加心享混合基金,并履行了职业道德方面的其他责任。我们相信,我们获取的审计证据是充分、适当的,为发表审计意见提供了基础。
强调事项	-
其他事项	-
其他信息	中加心享混合基金管理人中加基金管理有限公司管理层对其他信息负责。其他信息包括中加心享混合基金2017年年度报告中涵盖的信息,但不包括财务报表和我们的审计报告。我们对财务报表发表的审计意见不涵盖其他信息,我们也不对其他信息发表任何形式的鉴证结论。结合我们对财务报表的审计,我们的责任是阅读其他信息,在此过程中,考虑其他信息是否与财务报表或我们在审计过程中了解到的情况存在重大不一致或者似乎存在重大错报。基于我们已执行的工作,如果我们确定其他信息存在重大错报,我们应当报告该事实。在这方面,我们无任何事项需要报告。
管理层和治理层对财务报表的责任	中加心享混合基金管理人中加基金管理有限公司管理层负责按照中华人民共和国财政部颁布的企业会计准则、中国证监会和中国证券投资基金业协会发布的有关基金行业实务操作的规定编制财务报表,使其实现公允反映,并设计、执行和维护必要的内部控制,以使财务报表不存在由于舞弊或错误导致的重大错报。在编制财务报表时,中加心享混合基金管理人中加基金管理有限公司管理层负责评估中加心享混合基金的持续经营能力,披露与持续经营相关的事项(如适用),并运用持续经营假设,除非中加心享混合基金计划进行清算、终止运营或别无其他现实的选择。中加心享混合基金管理有限公司治理层负责监督中加心享混合基金的财务报告过程。
注册会计师对财务报表审计的责任	我们的目标是对财务报表整体是否不存在由于舞弊或错误导致的重大错报获取合理保证,并出具包含审计意见的审计报告。合理保证是高水平的保证,但并不能保证按照审计准则执行的审计在某一重大错报存在时总能发现。错报可能由于舞弊或错误导致,如果合理预期错报单独或汇总起来可能影响财务报表使用者依据财务报表作出的经济决策,则通常认为错报是重大的。在按照审计准则执行审计工作的过程中,我们运用职业判断,并保持职业怀疑。同时,我们也执行以下工作:(1)识别和评估由于舞弊或错误导致的财务报表重大错报风险,设计和实施审计程序以应对这些风险,并获取充分、适当的审计证据,作为发表审计意见的基础。由于舞弊可能涉及串通、伪造、故意遗漏、虚假陈述或凌驾于内部控制之上,未能发现由于舞弊导致的重大错报的风险高于未能发现由于错误导致的重大错报的风险。(2)了解与审计相关的内部控制,以设计恰当的审计程序,但目的并非对内部控制的有效性发表意见。(3)评价中加心享混合基金管理人中加基金管理有限公司管理层选用会计政策的恰当性和作出会计估计及相关披露的合理性。(4)对中加心享混合基金管理人中加基金管理有限公司管理层使用持续经营假设的恰当性得出结论。同时,根据获取的审计证据,就可能导致对中加心享混合基金持续经营能力产生重大疑虑的事项或情况是否存在重大不确定性得出结论。如果我们得出结论认为存在重大不确定性,审计准则要求我们在审计报告中提请报表使用者注意财务报表中的相关披露;如果披露不充分,我们应当发表非无保留意见。我们的结论基于截至审计报告日可获得的信息。然而,未来的事项或情况可能导致中加心享混合基金不能持续经营。(5)评价财务报表的总体列报、结构和内容(包括披露),并评价财务报表是否公允反映相关交易和事项。我们与中加心享混合基金管理人中加基金管理有限公司治理层就计划的审计范围、时间安排和重大审计发现等事项进行沟通,包括沟通我们在审计中识别出的值得关注的内部控制缺陷。
会计师事务所的名称	毕马威华振会计师事务所(特殊普通合伙)
注册会计师的姓名	李砾、管祎铭
会计师事务所的地址	中国北京东长安街1号东方广场东2座办公楼8层
审计报告日期	2018-03-28

§7 年度财务报表

7.1 资产负债表

会计主体:中加心享灵活配置混合型证券投资基金

报告截止日:2017年12月31日

单位:人民币元

资产	附注号	本期末2017年12月31日	上年度末2016年12月31日
资产:			
银行存款	7.4.7.1	4,793,650.46	1,349,076.89
结算备付金		10,934,849.53	303,554.06
存出保证金		38,550.52	25,865.33
交易性金融资产	7.4.7.2	1,921,980,675.46	2,387,351,557.33
其中:股票投资		145,225,175.46	70,709,557.33
基金投资		-	-
债券投资		1,776,755,500.00	2,316,642,000.00
资产支持证券投资		-	-
贵金属投资		-	-
衍生金融资产	7.4.7.3	-	-
买入返售金融资产	7.4.7.4	178,938,721.21	518,826,338.24
应收证券清算款		3,233,603.42	-
应收利息	7.4.7.5	44,270,160.79	41,170,386.40
应收股利		-	-
应收申购款		100.00	5,100.00
递延所得税资产		-	-
其他资产	7.4.7.6	-	-
资产总计		2,164,190,311.39	2,949,031,878.25
负债和所有者权益	附注号	本期末2017年12月31日	上年度末2016年12月31日
负债:			
短期借款		-	-
交易性金融负债		-	-
衍生金融负债	7.4.7.3	-	-
卖出回购金融资产款		71,100,000.00	-
应付证券清算款		4,170,822.21	-
应付赎回款		-	99.93
应付管理人报酬		1,041,642.87	1,433,148.96
应付托管费		347,214.29	477,716.31
应付销售服务费		5,912.61	10,436.26
应付交易费用	7.4.7.7	330,955.64	186,243.96
应交税费		-	-
应付利息		-38,188.12	-
应付利润		-	-
递延所得税负债		-	-
其他负债	7.4.7.8	541,398.97	328,471.05
负债合计		77,499,758.47	2,436,116.47
所有者权益:			
实收基金	7.4.7.9	2,066,832,485.50	2,848,163,440.02
未分配利润	7.4.7.10	19,858,067.42	98,432,321.76
所有者权益合计		2,086,690,552.92	2,946,595,761.78
负债和所有者权益总计		2,164,190,311.39	2,949,031,878.25

注:1.本报告报告期为2017年01月01日至2017年12月31日,本基金基金合同于2015年12月2日生效,截至报告期末,本基金基金合同生效满一年。

2.报告截止日2017年12月31日,基金份额净值为1.0096元,基金份额总额2,066,832,485.50份;中加心享A基金份额净值为1.0075元,基金份额1,960,939,163.99份;中加心享C基金份额净值为1.0485元,基金份额105,893,321.51份。

7.2 利润表

会计主体:中加心享灵活配置混合型证券投资基金

本报告期:2017年01月01日至2017年12月31日

单位:人民币元

项 目	附注号	本期2017年01月01日至2017年12月31日	上年度可比期间2016年01月01日至2016年12月31日
一、收入		88,816,668.55	112,429,293.44
1.利息收入		122,614,591.94	136,342,340.29
其中:存款利息收入	7.4.7.11	224,378.54	2,771,863.66
债券利息收入		119,131,386.89	130,358,559.68
资产支持证券利息收入		-	-
买入返售金融资产收入		3,258,826.51	3,211,916.95
其他利息收入		-	-
2.投资收益(损失以"-"填列)		-35,235,086.05	9,997,965.77
其中:股票投资收益	7.4.7.12	5,395,170.17	1,497,505.83
基金投资收益	7.4.7.13	-	-
债券投资收益	7.4.7.14	-41,488,393.04	8,083,318.66
资产支持证券投资收益	7.4.7.14.3	-	-
贵金属投资收益	7.4.7.15	-	-
衍生工具收益	7.4.7.16	-	-
股利收益	7.4.7.17	858,136.82	417,141.28
3.公允价值变动收益(损失以"-"号填列)	7.4.7.18	1,434,420.66	-34,467,856.85
4.汇兑收益(损失以"-"号填列)		-	-
5.其他收入(损失以"-"号填列)	7.4.7.19	2,742.00	556,844.23
减:二、费用		31,521,304.22	39,323,696.72
1.管理人报酬	7.4.10.2.1	14,102,284.03	18,533,636.05
2.托管费	7.4.10.2.2	4,700,761.46	5,283,263.01
3.销售服务费	7.4.10.2.3	24,497.83	45,507.80
4.交易费用	7.4.7.20	232,980.88	127,406.05
5.利息支出		11,892,705.64	14,697,197.89
其中:卖出回购金融资产支出		11,892,705.64	14,697,197.89
6.其他费用	7.4.7.21	568,074.38	636,685.92
三、利润总额(亏损总额以"-"号填列)		57,295,364.33	73,105,596.72
减:所得税费用		-	-
四、净利润(净亏损以"-"号填列)		57,295,364.33	73,105,596.72

7.3 所有者权益(基金净值)变动表

会计主体:中加心享灵活配置混合型证券投资基金

本报告期:2017年01月01日至2017年12月31日

单位:人民币元

项 目	本期 2017年01月01日至2017年12月31日		
	实收基金	未分配利润	所有者权益合计
一、期初所有者权益(基金净值)	2,848,163,440.02	98,432,321.76	2,946,595,761.78
二、本期经营活动产生的基金净值变动数(本期利润)	-	57,295,364.33	57,295,364.33
三、本期基金份额交易产生的基金净值变动数(净值减少以"-"号填列)	-781,330,954.52	-26,295,852.64	-807,626,807.16
其中:1.基金申购款	107,677,510.40	16,931,981.34	124,609,491.74
2.基金赎回款	-889,008,464.92	-43,227,833.98	-932,236,298.90
四、本期向基金份额持有人分配利润产生的基金净值变动(净值减少以"-"号填列)	-	-109,573,766.03	-109,573,766.03
五、期末所有者权益(基金净值)	2,066,832,485.50	19,858,067.42	2,086,690,552.92

项 目	上年度可比期间 2016年01月01日至2016年12月31日		
	实收基金	未分配利润	所有者权益合计
一、期初所有者权益(基金净值)	2